محله علمی بژو، شی «علوم و فناوری ای مدافند نوین» سال پنجم، شماره ۲، تابستان ۱۳۹۳؛ ص ۱۴۵–۱۳۳

طراحی کانال پوششی زمانبندیدار ترکیبی و ارزیابی آن

با استفاده از شبکه پتری رنگی

مهدی دهقانی ^۱، محمود صالح اصفهانی ^{۲*} ۱- کارشناس ارشد ۲- استادیار دانشگاه جامع امام حسین (ع) (دریافت: ۹۳/۱۰/۲۹، پذیرش: ۹۳/۱۷/۶)

چکیدہ

کانال پوششی زمانبندیدار برای پنهانسازی و انتقال اطلاعات در پوشش شبکههای رایانهای به کار میرود. برای کدبندی اطلاعات در این کانالها از فنون «فاصله بین بستکها» و «ترتیب بستکها» به طور جداگانه استفاده شده است. برای ارزیابی ظرفیت و استحکام کانالهای پوششی نیز چندین کار تحقیقی انجام گرفته که به روش اندازه گیری در محیط واقعی یا روش محاسباتی بودهاند. روش اندازه گیری در محیط واقعی، فاقد قابلیت تکرارپذیری آزمایش است و روش محاسباتی معمولاً آنقدر ساده است که امکان ارزیابی کانال در شرایط مطلوب را به محقق نمیدهد. در این مقاله روش کدبندی ترکیبی، با ترکیب روش های «فاصله بین بستکها» و «بازترتیب بستکها» ارائه شده و برای ارزیابی آن نیز مدلی برای کانال روش کدبندی ترکیبی، با ترکیب روشهای «فاصله بین بستکها» و «بازترتیب بستکها» ارائه شده و برای ارزیابی آن نیز مدلی برای کانال ارتباطی انتها تا استفاده از شبکه پتری رنگی ارائه شده است. مدل پیشنهادی قادر است انواع مختلف نویز همانند مفقود شدن، بازترتیب و لغزش زمان بین بستکها را به ترافیک مورد نظر تزریق نماید. این مدل برای پیادهسازی کانال پوششی زمانبندی دار ترکیبی کنترل شده تحت سطوح نویز مطلوب استفاده از شبکه پتری رنگی ارائه شده است. مدل برای پیادهسازی کانال پوششی زمانبندی دار ترکیبی کنترل شده تحت ارتباطی انتها تا استفاده از شبکه پتری رنگی ارائه شده است. مدل برای پیادهسازی کانال پوششی زمانبندی دار ترکیبی کنترل شده تحت استوی زمان بین بستکها را به ترافیک مورد نظر تزریق نماید. این مدل برای پیادهسازی کانال پوششی زمانبندی دار ترکیبی کنترل شده تحت ارزیابی قرار گرفته و نتایج تحقیق با کارهای قبلی که به روش محاسباتی انجام گرفته، مقایسه شده است. نتایج تحقیق، ارتقای نسبی ظرفیت و استوی ای پیشهادی را نشان می دهد. علاوه بر آن، مؤثر بودن مدل پیشنهادی برای ای پوششی در شرایط مورد نظر نیز اثبات شده است.

کلید واژهها: کانال پوششی زمانبندیدار، زمان بین بستکها، ترتیب بستکها، مفقود شدن بستکها، مدلسازی، شبکه پتری رنگی.

Modeling and Evaluation of Hybrid Covert Timing Channel on Internet Using Coloured Petri net

M. Dehghani, M. Saleh Esfahani^{*} Imam Hossein Comprehensive University (Received: 18/04/2014; Accepted: 08/10/2014)

Abstract

Covert timing channels are used to transmit information through computer networks in a seamless or secret way. Inter-packet gap and packet reordering are among techniques of encoding information in covert channels. Several reports on evaluating the capacity and the robustness of covert channels are published in which the channel is evaluated using real environment field tests or by means of computational methods. Real environment field experiment lacks the repeatability property of the test and computational method is normally too simple to enable one to evaluate the channel under desired circumstances. In this paper, a hybrid coding schema is proposed compounding inter-packet gap and packet reordering techniques, and also a model for an end to end communication channel in the Internet is proposed using Coloured Petri net. The model is able to inject different types of noises such as packet loss, packet reordering, and jitter to a given traffic. The model was used to implement a controlled hybrid covert timing channel under desired noise levels. Then, the capacity and robustness of the proposed covert channel was measured using different noise scenarios. The evaluation results demonstrate that capacity and robustness of the proposed covert channel is improved compared with the previous reports. Also it is proved that the proposed model is effective for further covert channel evaluation in given circumstances.

Keywords: Covert Timing Channel, Inter-Packet Gap, Packet Reordering, Packet Loss, Modeling Coloured Petri Net.

* Corresponding Author E-mail: msaleh@ihu.ac.ir

۱. مقدمه

شبکه اینترنت به عنوان یک پدیده جدید در عصر اطلاعات، یدیده های متعددی را با خود به همراه آورده است که هر کدام تهدیدات و فرصتهایی را به دنبال دارند. یکی از فناوری های اصلی تشکیل دهنده اینترنت، یروتکلهای ارتباطی شبکههای رایانهای است که در انواع مختلف و برای کاربردهای متعدد طراحی و ایجاد شده است. پروتکلهای ارتباطی با ویژگیهای ساختاری، نحوه برقراری ارتباط، ظرفیت ارتباطی، سطح امنیت و کاربردهای متفاوت، دارای آسیبپذیریهای متعددی نیز میباشند.

نشت اطلاعات محرمانه یا حساس از طریق پروتکلهای شبکه، جزء تهدیدات مهم امنیتی برای شبکهها شناخته میشود. یکی از راههای اصلی که عمده نشت اطلاعات سازمانها در اینترنت از طریق آن انجام می شود کانال های پوششی است [1]. کانال پوششی در واقع یک ارتباط پنهان است که در پوشش یک ارتباط آشکار برقرار می گردد و اصل وجود ارتباط و طرفین ارتباط مخفی میماند [۲]. کانالهای یوششی منجر به نشت اطلاعات از یک کاربر با سطح دسترسی بالا به کاربر دیگر با سطح دسترسی پایین می گردند. کانال پوششی ممکن است بین دو پردازه در یک رایانه و با سطوح دسترسی متفاوت یا بین دو رایانه در یک شبکه، برای انتقال اطلاعات به صورت پنهانی ایجاد شود. به کانالهای پوششی که با بهرهگیری از ویژگیهای پروتکل ارتباطی شبکه، بین دو رایانه در یک شبکه ایجاد میشود کانال پوششی تحت شبکه گویند. در برخی مقالات، کانالهای پوششی تحت شبکه را پنهاننگاری شبکهای نیز مینامند[۳]. این دسته محققین، کانالهای پوششی را در کنار دیگر فنون پنهاننگاری در تصویر، صوت و متن، در تنه درخت پنهانسازی اطلاعات دستەبندى مىنمايند [۴].

چون اصولاً کانال پوششی برای برقراری ارتباط پنهان استفاده می گردد، می تواند با دید فرصت نیز مورد بهرهبرداری قرار گیرد. برای مخفی ماندن ارتباط و طرفین ارتباط درحالی که شبکه ارتباطی کاملاً تحت نظارت است، از کانال پوششی میتوان برای برقراری ارتباط امن و پنهان در شبکه استفاده نمود [۵].

کانالهای پوششی زمانبندیدار از ویژگیهای زمانبندی بستکهای ؓ شبکه شامل؛ بازترتیب بستکها ٔ، فاصله بین بستکها ٌ، نرخ بستک، زمان بندی توالی پیام، گم شدن بستکها و تصادم فریمها برای کدبندی اطلاعات پوششی استفاده مینمایند [۶]. کانالهای ارتباطی که کانال پوششی بر آن سوار می شود، به دلیل دارا بودن خواص احتمالاتی و تصادفی، متناسب با هر یک از ویژگیهای زمانبندی، همواره دارای نویزهایی چون لغزش زمانی، گم شدن و

بازترتیب بستکها هستند. همواره غلبه بر این نویزها و افزایش ظرفیت، استحکام و نامحسوسی کانال پوششی بهمنظور برأوردن نیازهای کاربردهای موردنظر، همت محققین بوده است و این مهم با ارائه روشهای كدبندی مناسب قابلدستیابی است.

پیش از این در حوزه ارزیابی کانالهای پوششی نیز تحقیقات متعددی صورت گرفته است. ولی تمام ارزیابیهای صورت گرفته در این حوزه، تاکنون مبتنی بر اندازه گیری در محیط واقعی یا روش محاسباتی بوده است. روشهای محاسباتی و روشهای اندازه گیری در محيط واقعي، امكان ايجاد شرايط خاص و ارزيابي كانال در آن شرايط را ندارند. هدف این تحقیق رفع این محدودیت و فراهم نمودن امکان آزمایش و مطالعه شرایط خاص و ارزیابی روش جدید کدبندی ترکیبی است. این امر با مدلسازی انتها تا انتهای^۷ کانال ارتبـاطی در شبکه اینترنت که حاوی سه نویز مفقود شدن، بازترتیب و لغزش زمان بین بستکها است و با استفاده از شبکه پتری رنگی ^۸ و ابزار CPNTools [۷] انجام شده است. سپس با استفاده از مدل ارائه شده ، معیارهای ظرفیت و استحکام کانال پوششی زمانبندیدار ترکیبی مورد ارزیابی قرار گرفته است.

در بخش دوم این مقاله به شرح پیشینه تحقیق شامل روش های کدبندی فاصله بین بستکها، بازترتیب بستکها و مدلهای انتها تا انتهای هر یک از نویزهای کانال ارتباطی در شبکه اینترنت پرداخته و در بخش سوم، طرح کدبندی ترکیبی در کانال پوششی زمانبندی دار ارائه می گردد. در بخش چهارم مقاله مدل ترکیبی انتها تا انتهای کانال نویزی در شبکه اینترنت، حاوی سه نویز لغزش زمانی، بازترتیب بستکها و مفقود شدن بستکها ارائه می گردد. در بخش پنجم به تحلیل و ارزیابی نتایج حاصل از مدلسازی می پردازد. درنهایت بخش ششم به جمعبندی و نتیجه گیری از این تحقیق می پردازد.

۲. پیشینه تحقیق

کانالهای پوششی تحت شبکه به دودسته انبارشی و زمانبندی دار تقسیم میشوند [۸]. کانالهای انبارشی ، اطلاعات پوششی را در فیلدهای رزرو یا فیلدهای استفادهنشده یا در فیلدهایی که امکان استفاده از آنها بدون تأثير در عملکرد پروتکل وجود دارد، ذخیره مینمایند. فرستنده دادههای موردنظر را در این فیلدها مینویسد و گیرنده آنها را از این فیلدها میخواند. در کانالهای زمانبندیدار، فرستنده اطلاعات پوششی را روی ویژگیهای زمانبندی ارسال بستکها سوار میکند. یعنی زمانبندی ارسال بستکها را به نحوی دستکاری میکند که حامل اطلاعات موردنظر باشد. گیرنده از این نحوه دستکاری یا بهبیان دیگر کدبندی اطلاعات آگاه است و می تواند اطلاعات را کدگشایی کند.

¹ Information leakage

²Network Steganography

Packets ⁴Reordering

⁵ Inter-Packet Gaps

⁶ Jitter

End to End

⁸ Coloured Petri net

⁹ Covert Storage Channel

۲-۱. کانال پوششی زمانبندیدار

کانال های پوششی زمانبندیدار^۱ از ویژگیهای زمانبندی بستکهای شبکه برای سوار کردن اطلاعات استفاده میکنند و دادههای پوششی را در زمانبندی فریمها، بستکها یا پیامهایی که مستقیماً بین فرستنده و گیرنده مبادله میشوند کدبندی مینمایند. کانالهای زمانبندیدار به دلیل عدم دقت زمانبندی در فرستنده و گیرنده و نزش زمانی شبکه، همیشه دارای نویز هستند. ظرفیت کانالهای زمانبندیدار اغلب کمتر از کانالهای انبارشی عاری از نویز است، اما کدبندی در این دسته کانالها استفاده شده است شامل؛ بازترتیب بستکها، فاصله بین بستکها، نرخ بستک، زمانبندی توالی پیام، گم شدن بستکها، تصادم فریمها است [۶]. کانالهای پوششی دارای سه معیار ارزیابی کارایی ظرفیت، نامحسوسی و استحکام هستند که تعریف آنها به شرح زیر است [۶]:

ظرفیت: حداکثر نرخ ارسال بدون خطا از کانال پوششی را ظرفیت یا پهنای باند کانال مینامند. ظرفیت معمولاً با واحد بیت بر ثانیه اندازهگیری میشود؛ اما ظرفیت کانالهای پوششی شبکه به صورت بستک بر ثانیه نیز بیان می گردد که در اینجا منظور از بستک همان بستکهای کانال آشکار/حامل است.

نامحسوسی: نامحسوسی نشانگر میزان دشواری تشخیص کانال پوششی است که با مقایسه مشخصههای ترافیک کانال پوششی با ترافیک مجاز انجام می گردد. روشهای تشخیص کانال های پوششی مبتنی بر تحلیل آماری ترافیک شبکه و تشخیص ناهنجاری رفتاری پایه گذاری شدهاند. برای تشخیص کانالهای پوششی زمانبندی دار از آزمونهای خاص روی زمانبندی ترافیک شبکه استفاده می شود که این آزمونهای قاعدهمندی⁷. شکل ترافیک با آمارهای مرتبه اول مشل میانگین، واریانس و توزیع، توصیف می گردد. قاعدهمندی ترافیک توسط آمارهای مرتبه دوم یا بالاتر مثل آنتروپی یا آنتروپی شرطی اصلاحشده[†] توصیف می شود.

ا<u>ستحکام</u>: استحکام بیانگر میزان دشواری حذف کانال پوششی یا محدود کردن ظرفیت کانال توسط نویز است. با بهره گیری از روشهای کدبندی برای تشخیص یا تصحیح خطا، با نویزهایی چون مفقود یا تکرار شدن دادهها در کانال پوششی مقابله شده و استحکام کانال بهبود داده می شود.

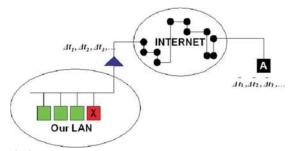
ظرفیت، نامحسوسی و استحکام، به عنوان معیارهای ارزیابی اهداف متضادی هستند. معمولاً حداکثر کردن همزمان هر سه معیار غیرممکن است و کاربران باید برای هر وضعیت خاصی، مصالحه کنند که کدام بهترین است. مثلاً ارسال دادههای کمتر، موجب بهبودی

نامحسوسی کانال میشود و افزایش افزونگی دادهها استحکام کانال را بهبود می بخشد؛ اما هر دوی این ها، یعنی ارسال کمتر داده ها و افزایش افزونگی داده ها، ظرفیت کانال را کاهش می دهند. از سوی دیگر، استحکام می تواند به سادگی با افزایش دامنه سیگنال افزایش داده شود، اما این امر نامحسوسی را کاهش می دهد. روش کدبندی در دستیابی به مقادیر قابل قبول هریک از معیارهای سه گانه مذکور از اهمیت بالایی بر خور دار است. محققین بر اساس تأکید خود بر هر یک از این معیارها یا برای ایجاد تعادل بین آن ها، روش طراحی خاصی برای کدبندی پیشنهاد می دهند.

در این مقاله، ترکیبی از دو روش بازترتیب بستکها و فاصله بین بستکها برای کدبندی استفادهشده است. ارزیابی این روش کدبندی نیز برای دو معیار ظرفیت و استحکام انجام پذیرفته است.

۲–۲. کانال پوششی زمانبندیدار مبتنی بر فاصله زمانی بـین بستکها

در این روش، اطلاعات پوششی در فواصل زمانی بین بستکهای متوالی کدبندی یا سوار میشوند (شکل ۱). فواصل زمانی بین بستکهای متوالی میتواند به صورت دودویی یعنی صرفاً دو مقدار 10 و 1 برای نمایش مقادیر «صفر» و «یک» در نظر گرفته شود، یا مقادیر فواصل زمانی t₁,t₂,...,t_n در نظر گرفته شده و کدبندی خاصی برای سوار کردن دادههای پوششی روی این n مقدار مختلف طراحی و اجرا نمود.



شکل ۱. کانال پوششی زمانبندیدار مبتنی بر فواصل زمانی بین بستکها [۱۰]

جیان وچیو و همکارانش [۱۱] یک نوع بهبودیافته کانال زمانبندی دار را بر اساس فاصله بین بستک توسعه دادند و کارایی آن را ارزیابی کردند. این طرح که کانال زمانبندی دار پوششی مدل-محور نامیده شده، بر اساس مدل ترافیک مجاز، رفتار آن را تقلید می کند. کانال مدل- محور یک نمونه از ترافیک مجاز را با چندین مدل شناخته شده همانند نمایی، ویبول⁶، ... مطابقت داده و مدلی که بهترین تطبیق را دارد انتخاب می کند. سپس از تابع توزیع معکوس و تابع توزیع جمعی به عنوان توابع کدبندی و کدگشایی برای مدل انتخاب شده استفاده می کند. از این رو چون تأخیرهای بین بستکی شبه تصادفی، بر اساس مدلی منطبق بر ترافیک مجاز تولید می گردد، توزیع آنها به ترافیک مجاز بسیار شبیه است. اگر زمان های بین

¹ Covert Timing Channel

 ² Shape Tests
 ³ Regularity Tests

⁴ Corrected Conditional Entropy

بستکی ترافیک عادی، دارای توزیع مستقل و یکسان^۱ (idi) باشد، تشخیص این کانال دشوار است. ولی زندر [۶] نشان داده که هیچ ترافیکی زمانهای بین بستکی دارای توزیع مستقل و یکسان ندارد و بخش بزرگی از ترافیک دارای زمانهای بین بستکی همبسته^۲ است. روش جیانوچیو خود-همبستگی موجود در فاصله زمانی بین بستکها را خراب میکند و موجب سهولت تشخیص کانال میگردد.

سلکه و همکارانش [۱۲] طرح دیگری برای کدبندی دادههای پوششی در زمانهای بین بستکی پیشنهاد داده و نرخ بیت قابلدستیابی و نرخ خطا را بر اساس آزمایشهای عملی روی اینترنت ارزیابی کردهاند. ایشان نشان دادند که با ترافیک دارای توزیع مستقل و یکسان به عنوان پوشش، ایجاد کانال زمانبندیدار پوششی که به طور محاسباتی غیرقابل تشخیص باشد امکان پذیر است.

زندر و همکارانش [۶] با مرور طرحهای کدبندی جیانوچیو و سلکه، مدل بهبودیافتهای ارائه دادند که همبستگی در فاصله زمانی بین بستکها را تأمین نماید. ایشان با ارائه دو روش کدبندی کمپشت⁷ و کدبندی زیرباند¹، میزان مخفی بودن و نامحسوسی کانال را با قربانی کردن ظرفیت کانال بهبود دادند.

احمدزاده [۱۳] در پایاننامه دکترای خود، استفاده از رفتار تصادفی پروتکلهای ارتباطی و محیطهای شبکه را به عنوان منابعی برای ایجاد کانال پوششی رفتاری (زمانبندیدار) مدنظر قرار داده است. او دو طرح برای ایجاد کانال پوششی در شبکههای بیسیم و شبکه عمومی اینترنت ارائه داده که هرکدام به طور مجزا از رفتارهای تصادفی ایستگاههای کاری شبکه و پروتکلهای ارتباطی استفاده مینماید.

بررسی پیشینه تحقیق نشان میدهد که روش فاصله زمانی بین بستکها به عنوان یک روش کدبندی پرکاربرد و مؤثر بـرای ایجـاد کانال پوششی زمانبندیدار پذیرفتهشده است.

۲-۳. کانال پوششی زمانبندیدار مبتنی بر بازترتیب بستکها

در این روش ترتیب بستکها مبنای کدبندی دادههای پوششی قرار می گیرد. کندور و همکارانش [۱۴] یک کانال پوششی از طریق بازترتیب بستکها پیادهسازی کردند. این روش بر این اساس طراحی شده که یک مجموعه n بستکی میتواند در !n حالت مرتب شود. بدین ترتیب در چنین کانالی حداکثر تعداد !log2n بیت میتواند ارسال گردد. در روشهای بازترتیب بستکها برای هر بستک یک شماره توالی لازم است تا ترتیب اصلی بستکها را بتوان تعیین کرد. از اعداد توالی ^مHA یا ²ESP یا سایر اعداد توالی مثل عدد توالی TCP میتوان برای این منظور استفاده کرد.

آتاوی و همکارانش [۱۵] یک کانال پوششی بر مبنای بازترتیب بستکها توسعه دادند. ایشان روی علل و درصد بروز بازترتیب بستکها در ترافیک شبکه تحقیق کرده و اظهار نمودند که بازترتیب بستکها به عنوان یک پدیده در شبکههای مدرن رایانهای نیز وجود دارد و بهرهبرداری از آن برای ایجاد کانال پوششی، روی کارایی شبکه تأثیر نمی گذارد. ایشان هر k بستک را به عنوان یک کلمه کد^۷ یا همان سمبل در نظر گرفتند و روی بهترین انتخاب کلمـهکـد (یعنـی الگوی جایگشت) برای دستیابی به ظرفیت بالاتر کانال، پایداری و استحکام بیشتر در برابر خطاهای کانال و تقلید ترافیک واقعی و افزایش نامحسوسی کانال تحقیق کردند. آن ها برای نیل به این اهداف، دو عامل عمق بازترتیب و حجم بازترتیب را برای محاسبه میزان بازترتیب مناسب بستکها در نظر گرفتند. عمق بازترتیب نشاندهنده دورترین بستکی است که جابه جا شده است یا گسترهای که بستک می تواند در آن جابه جا شود و حجم باز تر تیب نشان دهنده درصد بستکهایی است که نامرتب هستند. ایشان از ترافیک IP برای پیادهسازی کانال پوششی پیشنهادی خود استفاده کردند.

نگارندگان این مقاله با مطالعه و مقایسه دو روش کدبندی فاصله بین بستکها و بازترتیب بستکها و ایده گرفتن از فنون مدولاسیون در شبکههای ارتباطی، ترکیب آنها و دستیابی به ظرفیت و نامحسوسی بالاتر را امکانپذیر یافتند.

۲-۴. مدلهای انتها تا انتهای ویژگیهای رفتاری شـبکه اینترنت

در این تحقیق با توجه به طرح کدبندی ترکیبی که برای ایجاد کانال پوششی استفاده می شود، سه ویژگی رفت اری لغزش زمانی، مفقود شدن و بازترتیب بستکها به عنوان نویزهای مطرح و تأثیر گذار در کانال، مورد مطالعه قرار گرفته اند. در اینجا مدل های رفتاری شبکه به صورت انتها تا انتها در نظر گرفته می شود، بدین معنی که صرفاً رفتار کانال ایجادی، در دو سر آن مورد مطالعه قرار می گیرد و تجهیزات و مسیرهای متعدد تشکیل دهنده این کانال ارتباطی به صورت مجزا مطالعه نمی شوند. مدل های رفتار انتها تا انتهای شبکه اینترنت برای هر یک از سه نویز مورد نظر، به صورت جداگانه برای کاربردهایی نظیر ارتباطات صوتی یا تصویری بی درنگ در منابع تحقیقاتی یافت می شود که به شرح زیر است.

مدل لغزش زمانی: بستکهای ارسالی در طول مسیر از فرستنده تا گیرنده با تأخیر مواجه میشوند. این تأخیر دارای دو مؤلف قطعی یا ثابت و تصادفی یا متغیر است. مؤلفه قطعی به دلیل تأخیر انتشار بیتها روی کانال ارتباطی بوده و متناسب با ظرفیت و مسافت فیزیکی کانال ثابت است. مؤلفه تصادفی به دلیل تأخیر در صفبندی و پردازش بستکها در گرههای شبکه در طول مسیر ارتباطی بوده و دارای مقداری متغیر است. این مؤلفه متغیر تأخیر را لغزش زمانی مینامند که روی فاصله زمانی بین بستکها تأثیر گذاشته و در کانال

¹ Independent and Identically-Distributed

² Correlated ³ Sparse

⁴ Sub-Band

⁵ IPSec Authentication Header

⁶ Encapsulating Security Payloads

⁷ CodeWord

پوششی ما به عنوان نویز در نظر گرفته می شود. اگر اندازه لغزش زمانی بسیار زیاد شود، گیرنده ممکن است در کدگشایی فاصله زمانی بین بستکها دچار خطا شده و بجای «صفر»، «یک» یا بالعکس را دریافت کند. تحقیقات نشان داده که لغزش زمانی از یک تابع توزیع مشخصی تبعیت می کند. هومن صدر [۱۶] در بخشی از رساله خود اقدام به مطالعه مدل لغزش زماني كرده و نشان داده كه مدل لغزش زمانی ترافیک شبکه، از توزیع لاپلاس تبعیت میکند. دانیل [۱۷] در موردسنجش رفتار لغزش زمانى شبكه مطالعات گستردهاى نموده است. وی در شبیهسازی خود با تعداد ۱۰۰۰۰ بستک، نشان داده است كه مدل لغزش زماني از توزيع لاپلاس تبعيت ميكند. دومینگوئز و همکارانش [۱۸] نشان دادهاند که برای مدل لغزش زمانی، Alpha-Stable مدل مناسبی بوده و در مواردی توزیع کوشی نتایج با تقریب قابل قبولی را ارائه میدهد. پی و همکارانش [۱۹] در مطالعه خود مدل دانیل [۱۷] را موردبررسی قرار داده و آن را مدل مناسبی تشخیص داده است. بندهوپادیا و همکارانش [۲۰] نشان دادهاند که لغزش زمانی را میتوان بر اساس توزیع alpha-stable که خود شامل توزیعهای گوسی، کوشی و لـوی^۲ اسـت، مـدل نمـود. از جمعبندی کارهای بررسی شده می توان نتیجه گرفت که تابع توزیع لاپلاس مدل مناسبی برای لغزش زمانی است.

مدل گم شدن بستکها: اگر یک بستک در مسیر انتقال بین فرستنده و گیرنده در شبکه گم شود، دو فاصله مجاور یکدیگر باهم جمع شده و یک فاصله جدید ایجاد میکنند که موجب خطا در کدگشایی میشود. مطالعات گستردهای در زمینه تشخیص مدل گم شدن بستکها پیش از این صورت گرفته است. عبدالعظیمی و همکارانش [۲۱] در مطالعه خود، مدل گم شدن بستکها را به دو دسته گم شدن بستکها به صورت تصادفی و گم شدن بستکها بر اساس مدل گیلبرت تقسیم بندی نمودهاند. در مطالعات صورت گرفته توسط انجمن صنایع ارتباطی، دو مدل سیل آسا و مدل ناشی از عرابی اتصالات برای گم شدن بستک برنولی و مطالعات شرکت سیسکو سامانه، به مدل گم شدن بستک برنولی و مدل دو وضعیتی زنجیره مارکوف که بنام مدل گیلبرت شناخته میشود اشاره شده است [۲۳]. فلین و همکارانش [۲۴]، موچاناک میشود اشاره شده است [۲۳]. فلین و همکارانش [۲۴]، موچاناک مدوده

جمعبندی کارهای بررسی شده، در جدول (۱) به طور خلاصه ارائه شده است.

)	······································	
	مدل	رفتار گم شدن بستکها	رديف
ى	مدل تصادفي برنوا	گم شدن بستک به صورت تکی	١
گيلبرت	مدل دو وضعیتی ٔ	گم شدن بستک به صورت سیلآسا	٢

1 Cauchy

²Levy

جدول ۱. انواع مدلهای گم شدن بستک در شبکه اینترنت

مدل بازترتیب بستکها: یدیده بازترتیب بستکها هنوز در شبكههاي مدرن انتقال دادهها وجود دارد. نتايج تحقيق نشان ميدهد که در حدود ۹۰٪ از ارتباطات عمالاً ترتیب بستکها در مقصد برهم خورده و به میزان ۱٪ تا ۳٪ بستکهای ارسالی نامرتب شده اند [۲۶]. وقتی بخواهیم از بازترتیب بستکها برای کدبندی و انتقال پوششی اطلاعات استفاده کنیم، وجود پدیده بازترتیب در شبکه به عنوان یک نویز محسوب می شود که در کدگشایی در گیرنده باعث ایجاد خطا می گردد. چندین روش برای مدلسازی بازترتیب بستکها ارائه شده که می توان آن ها را به سه دسته تقسیم کرد. دسته اول از مدلها، هر بار با تعویض جای دو بستک مجاور در صف، درواقع فقط یک بستک را بازترتیب می کنند [۲۷]؛ اما در عمل ممکن است بلوكي از بستكها به طور يكجا بازترتيب شوند. دسته دوم مدلها، با توسعه مدل خطای NS-2 به نحوی که یک درصد قابل تنظیمی از بستکها را با تأخیر مواجه کند [۲۸] یا با تغییر دورهای تأخیر خط ارتباطی [۲۹]، هر بار بازترتیب چندتایی بستکها را تولید میکنند. این دسته اخیر مدلها، قابلیت تولید ترافیک بازترتیب واقعیتر را دارند. دسته سوم مدلهای بازترتیب بستکها، عوامل بیشتری را در مدل در نظر می گیرند. فنگ سه عامل را به شرح زیر برای مدل کردن پدیده بازترتیب پیشنهاد داده و مولد بازترتیب بستکها را با توسعه مدل خطا در NS-2 پیادهسازی کرده است [۳۰]:

- دوره بازترتیب: دوره زمانی بین دو رخداد بازترتیب متوالی.
- مدت تأخیر بازترتیب: دوره زمانی از اولین بستک بازترتیب شده
 (به تأخیر افتاده) در یک رخداد بازترتیب تا اولین بستک پـیش
 افتاده دارای شماره توالی بالاتر.
- اندازه بلوک بازترتیب: تعداد بستکهایی که به عنوان یک موجودیت، بازترتیب شدهاند.

در این مدل هر سه عامل میتواند متغیرهای تصادفی دارای توزیع خاص باشند. پیراتلا [۳۱] مطالعه گستردهای روی پدیده بازترتیب بستکها در شبکه اینترنت انجام داده و معیارهایی برای اندازه گیری بازترتیب بستکها ارائه داده و ویژگیهای لازم برای این معیارها را تحلیل نموده است. درصد بستکهای بازترتیب شده اغلب به عنوان معیاری برای ارزیابی بازترتیب استفاده میشود. پیراتلا معیار چگالی بازترتیب⁷ یا RD را به عنوان معیاری که ویژگیهای لازم را دارا است را برای اندازه گیری میزان بازترتیب معرفی مینماید. چگالی بازترتیب درواقع هیستوگرام مقادیر میزان جابهجایی بستکها در ترتیب رسیدن به مقصد است. این معیارها صرفاً برای توصیف بازترتیبی که در جریان ترافیک واقعی دیده میشود مناسب است ولی برای تولید بازترتیب بستک مناسب نیست.

از جمعبندی کارهای بررسی شده میتوان نتیجه گرفت که یک مدل مناسب بازترتیب دارای سه عامل تصادفی «دوره بازترتیب»، «مدت تأخیر بازترتیب» و «اندازه بلوک بازترتیب» است.

³ Reorder density

۲–۵. شبکههای پتری رنگی

نظریه شبکههای پتری توسط کارل آدام پتری در سال ۱۹۶۲ ارائه شد [۳۲]. یک شبکه پتری یا شبکه مکان/گذر یکی از چندین زبان مدلسازی ریاضی برای تشریح سامانههای توزیع شده است و یک ابزار مدلسازی ریاضی و گرافیکی محسوب می گردد.

خصوصیات شبکههای پتری رنگی: شبکههای پتری علاوه بر آنکه دارای ساختار و تعاریف ریاضی هستند از نمایش گرافیکی نیز برخوردارند. این قابلیت ارائه گرافیکی مدل، درک شبکههای پتری را تسهیل و افزایش میدهد. شبکههای پتری ابزار مناسبی برای مدلسازی ریاضی و گرافیکی به حساب میآیند. از این ابزار میتوان برای مدلسازی، توصیف و تحلیل سامانههایی که دارای ماهیتی همزمان، غیر همزمان، توزیع شده، موازی، نامعین و اتفاقی هستند استفاده نمود. درواقع شبکههای پتری جزء مدلهایی هستند که قادرند به صورت همزمان حالت و عملکرد یک سامانه را نشان دهند. یکی دیگر از خصوصیات مهم شبکه پتری قابل اجرا بودن آنها است که از همین ویژگی میتوان برای ارزیابی رفتار و کارایی یک سامانه بهره برد.

شبکههای پتری رنگی توسط کارت ینسن^۲ به عنوان یک مدل توسعهیافته از شبکههای پتری معرفی شده است. علاوه بر مکانها، گذرها و نشانها^۲، در این شبکه مفاهیم عبارت، محافظ^۴ و رنگ نیز مطرح است.

شبکههای پتری رنگی، از تواناییهای شبکههای پتری ساده و زبان برنامهنویسی استفاده میکنند. مقادیر دادهای در این شبکهها توسط نشانها حمل میشوند. در این شبکهها برخلاف شبکههای پتری ساده، نشانها از یکدیگر قابلتمایز هستند، زیرا هر یک از نشانها دارای صفتی به نام رنگ است.

یکی از مفاهیمی که در ارزیابی کارایی باید موردتوجه قرار گیرد، زمان است. در شبکههای پتری رنگی مفهوم زمان از طریق عنصری به نام ساعت سرتاسری معرفی می شود. مقادیری این ساعت بیان کنندهی زمان مدل است. همان طور که می توان به هر نشان مقداری منتسب کرد، می توان به هر نشان مقدار زمانی نیز نسبت داد. امروزه نرمافزارهای قوی مدل سازی وجود دارند که بر اساس شبکههای پتری کار می کنند و CPN Tools یکی از آنها است.

دلایل استفاده از شبکه پتری رنگی و CPN Tools: دلایل استفاده از شبکه پتری رنگی و ابزار CPN Toolsرا میتوان به شرح زیر دانست:

— دارا بودن نمایش گرافیکی

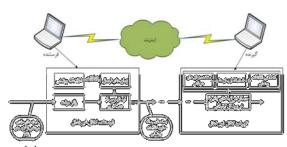
پشتیبانی از ساختارهای سلسله مراتبی و امکان ترکیب یا

استفاده مجدد از مدلها

- پشتیبانی از مفهوم زمان برای هر گذر و نشان و امکان ارزیابی
 کارایی و دیگر مسائل مرتبط با زمان
 - امکان نمایش اطلاعات پیچیده در مقادیر نشانها
- امکانات قوی برای ساخت، تحلیل و شبیه سازی شبکه های پتری رنگی
- دارا بودن روشهای متعدد تحلیل صوری برای اثبات خواص مدل
- دارا بودن قابلیت برآورد میزان کارایی برای سامانههای پیچیده و نداشتن مشکل انفجار فضای حالت

۳. طرح کدبندی ترکیبی بـرای ایجـاد کانـال پوششـی زمانبندیدار

طرح کلی ایجاد ارتباط در کانال پوششی زمانبندی دار در شکل (۲) دیده می شود.



شکل ۲. طرح کلی ایجاد ارتباط در کانالهای پوششی زمانبندیدار [۴]

ما در طرح کدبندی ترکیبی روش فاصله زمانی بین بستکها که توسط سلکه و همکارانش ارائه شده را مبنا قراردادهایم [۱۲]. ایشان L بیت رشته دودویی را در دنبالهای از n فاصله زمانی بین بستک به نامهای $(T_1, T_2 \quad \cdots \quad T_n)$ نامهای $(T_n, T_2 \quad \cdots \quad T_n)$ حبیت به دست میآید: n -بستک نامیدهاند. T از رابطه (۱) به دست میآید:

$$T_i = \Delta + k_i \cdot \delta \tag{1}$$

در رابطه (۱)، Δ حداقل فاصله زمانی بین ارسال دو بستک متوالی است به نحوی که اطلاعات زمانی کدبندی، به دلیل تأخیر انتشار کانال، از بین نرود (یعنی $\Delta \leq T_i \geq \delta$ حداقل اختلاف زمانی بین دو کلمه کد متفاوت است به نحوی که در اثر لغزش زمانی بین فرستنده و گیرنده، تداخلی بین آن ها به وجود نیامده و دو کلمه کد در گیرنده قابل تمایز باشند. اگر ع را متغیر تصادفی نشان دهنده لغزش زمانی کانال بدانیم، به طوری که $\epsilon_{max} > 3 > \epsilon_{max}$ باشد، مقاله نشان داده که باید:

$$\delta > 4\varepsilon_{max} \tag{(1)}$$

باشد، ki نیز عناصر بردار (k₁, k₂, ···· , k_n) را تشکیل میدهند. جدول (۲)، جدول کلمه کد ترکیبی حاصل از ترکیب روش های بازترتیب بستک ها و فاصله زمانی بین بستک ها را نشان میدهد. در

¹ Place/Transition

² Kurt Jensen ³ Token

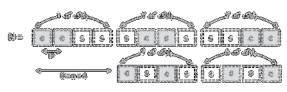
⁴ Guard

این جدول، هر کلمه کد از ۴- بیت به ۲- بستک تشکیل شده و اعداد داخل کروشه نشان دهنده فاصله زمانی بین دو بستک متوالی در کلمه کد است. اعداد بالای کروشه نیز ترتیب بستکها را نشان میدهد. در این طرح جهت بهبود نامحسوسی کانال، با بهره گیری از کانال مجاز در جریان هستند، برای کدبندی استفاده می شود؛ یعنی کانال مجاز در جریان هستند، برای کدبندی استفاده می شود؛ یعنی از تعداد چهار بستکی که در هر بلوک قرار دارد، فقط از دو بستک برای کدبندی استفاده می شود و دو بستک دیگر بدون هیچ تغییری برای کدبندی استفاده می شود و دو بستک دیگر بدون هیچ تغییری در این می مختلف برای کدبندی وجود دارد. شکل (۳) این حالات را نشان می دهد. انتخاب هر یک از این پنچ حالت برای کدبندی، به صورت تصادفی انجام می شود.

نکته قابلتوجه این که در سمت گیرنده کانال، ضرورت دارد زمانهای وصول کلیه بستکهای دریافتی تحت نظر قرار گیرد تا بتوان بستکهای حاوی اطلاعات پوششی را مشخص کرده و اطلاعات پوششی را از آنها استخراج نمود.

جدول ۲. جـدول کـد ترکیبـی روشهـای بازترتیـب و فاصـله زمـانی بـین بستکها

1		1	
۴–بیت	۲-بستک مرتب T ₁ ^{p2} T ₂ ^{p1}	۴-بيت	بستک نامرتب-۲ $T_1^{p1} T_2^{p2}$
0000	$[50]^2 [50]^1$	1000	$50]^{1}[50]^{2}$
0001	$[50]^2 [60]^1$	1001	$[50]^1 [60]^2$
0010	$[60]^2 [50]^1$	1010	$[60]^1 [50]^2$
0011	$[60]^2 [60]^1$	1011	$[60]^1 [60]^2$
0100	$[50]^2 [70]^1$	1100	$[50]^1 [70]^2$
0101	$[70]^2 [50]^1$	1101	$[70]^1 [50]^2$
0110	$[60]^2 [70]^1$	1110	$[60]^1 [70]^2$
0111	$[70]^2 [60]^1$	1111	$[70]^1 [60]^2$



شکل ۳. حالات مختلف کدبندی کم پشت فاصله زمانی بین بستکها

۴. مدلسازی انتها تا انتهای کانال نـویزی تحـت شـبکه اینترنت

همان طور که در بخش ۲–۴ تشریح شد، برای هر یک از سه ویژگی رفتاری شبکه اینترنت، مدل های انتها تا انتهای جداگانهای در پیشینه تحقیق آمده است. در این بخش از مقاله، برای هر یک از نویزهای لغزش زمانی، مفقود شدن و بازترتیب بستکها، با توجه به جمع بندی مطالعات محققین و درستی سنجی عملی که در این تحقیق انجام شده، یک مدل مناسب اتخاذ می گردد. سپس این سه مدل مجزای سه نویز، به نحو مناسبی با همدیگر ترکیب شده و مدل ترکیبی کانال حاوی سه نویز ارائه می گردد.

۴–۱. مدل اتخاذ شده برای لغزش زمانی

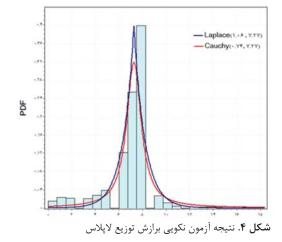
از جمعبندی کارهای بررسیشده در بخش ۲-۴ میتوان نتیجه گرفت که تابع توزیع لاپلاس مدل مناسبی برای لغزش زمانی است.

به منظور درستی سنجی این جمع بندی، یک آزمایش عملی بدین صورت انجام پذیرفت که مقادیر لغز شرهای زمانی بین بستک ها، در ۱۰۰ مجموعه داده ای که هر مجموعه شامل ۵۰۰۰ بستک بود در بازه های زمانی متفاوتی از شبانه روز ثبت و گردآوری گردید. شرایط آزمایش و نتایج آزمون نکویی برازش در جدول (۳) ارائه شده است.

جدول ۳– شرایط و نتایج آزمون نکویی بـرازش بـر روی دادههـای لغـزش زمانی با ۱۰۰ مجموعه دادهای و هر مجموعه دارای ۵۰۰۰ بستک

	. 0)	J., J. J.	J	
نتيجه أزمون	نوع آزمون	گامهای مسیر	نوع ترافيك	آزمونها
لاپلاس	مربع خي	18	FTP	آزمون ۱
لاپلاس	مربع خی	١٩	FTP	آزمون ۲
لاپلاس	مربع خی	18	HTTP	آزمون ۳
لاپلاس	مربع خی	١٩	HTTP	آزمون ۴

شکل (۴) نتایج کسب شده از آزمون نکویی برازش را نشان میدهد. در این بررسی مشاهده گردید که مدل لغزش زمانی در شبکههای مبتنی بر IP به طور معمول از توزیع لاپلاس تبعیت مینماید. آزمون نکویی برازش بر روی برخی دادهها نشان داد که گاهی اوقات لغزش زمانی از توزیع کوشی تبعیت مینماید. بنابراین تابع توزیع لاپلاس به عنوان مدل لغزش زمانی اتخاذ می گردد.



۲-۴. مدل اتخاذشده برای گم شدن بستک

جمعبندی کارهای بررسی شده در بخش ۲-۴ در جدول (۱) ارائه شده است. به منظور درستی سنجی این جمعبندی، یک مجموعه آزمایش عملی بدین صورت انجام گردید که ترافیک جریان بستکهای دو مسیر ارتباطی در شبکه اینترنت، در ۱۰۰ مجموعه دادهای که هر مجموعه شامل ۵۰۰۰ بستک بود ثبت و گردآوری گردید. شرایط

آزمایش و نتایج آزمون نکویی برازش در جدول (۴) ارائه شده است.

جدول ۴. شرایط انجام آزمون نکویی برازش برای تعیین مدل رفتار گم شدن بستکها در شبکه اینترنت با ۱۰۰ مجموعه دادهای و هر کدام دارای ۵۰۰۰ بستک

_					
	نتيجه	نوع	گامهای	نوع	آزمونها
	آزمون	آزمون	مسير	ترافيک	ارموں
	برنولى	KS	18	FTP	آزمون ۱
	برنولى	KS	١٩	FTP	آزمون ۲
	برنولى	KS	18	HTTP	آزمون ۳
	برنولى	KS	١٩	HTTP	آزمون ۴

در آزمایشهای انجامشده، با توجه به این که دو مسیر ارتباطی ایجادشده در اینترنت از نوع ارتباطات باسیم است، مدل گم شدن بستکها از نوع سیل آسا مشاهده نمی شود. از طرفی نتایج عملی آزمون نکویی برازش در جدول ۴، نشان می دهد که مدل رفتاری گم شدن بستکها در این دادهها از توزیع مستقل برنولی تبعیت می کند. بنابراین توزیع تصادفی برنولی به عنوان مدل گم شدن بستکها اتخاذ می شود.

۴–۳. مدل اتخاذشده برای باز تر تیب بستکها

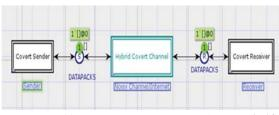
از جمعبندی کارهای بررسیشده در بخش ۲-۴ میتوان نتیجه گرفت که یک مدل مناسب بازترتیب دارای سه عامل تصادفی «دوره بازترتیب»، «مدت تأخیر بازترتیب» و «اندازه بلوک بازترتیب» است. بنابراین میتوان مدل بازترتیب را این طور در نظر گرفت که بستکها به ترتیب وارد یک صف میشوند و برای به وجود آوردن بازترتیب» به هنگام بستکهای موجود در این صف، در هر «دوره بازترتیب» به تعداد «اندازه بلوک بازترتیب» از بستکها برای «مدتزمان تأخیر بازترتیب» به تأخیر انداخته می شوند که به این یک «رخداد میشوند. با توجه به نتایج آزمایشهای عملی روی دادهای ترافی ذکرشده در بخش قبل، هر یک از این سه عامل را متغیرهای تصادفی با توزیع برنولی در نظر می گیریم.

۴-۴. مدلسازی کانال پیشنهادی حاوی هر سه نویز

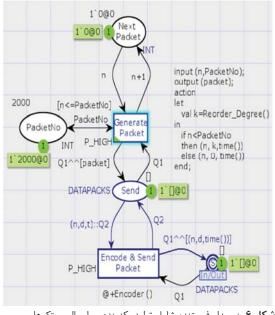
برای مدلسازی کانال از ابزار CPN Tools استفادهشده است. این ابزار یکی از ابزارهای مدلسازی صوری^۱ شبکه پتری رنگی است. در شکل (۵) شمای سطح ۱ مدل کانال پوششی در شبکه اینترنت که دارای هر سه نویز هست نمایش دادهشده است. این مدل شامل ۳ زیرمدل اصلی فرستنده، کانال نویزی یا شبکه اینترنت و گیرنده کانال است.

شکل (۶) زیرمدل فرستنده شامل تولید، کدبندی و ارسال بستکها را نشان میدهد. در زیرمدل فرستنده ابتدا گذر Generate Packet بـه تعداد مشخصشده از بسـتکها تولیـد مـیشـود. در مرحلـه تولیـد بستکها، مقدار شماره توالی بستک (n) و درجه بازترتیب هـر بسـتک

(k) بر اساس تابع توزیع تصادفی برنولی مشخص و در ساختار بستک قرار داده می شود. گذر Encode & Send Packet وظیف کدبندی دادههای پوششی بر اساس روش کدبندی ترکیبی تشریح شده در بخش ۳ را بر عهده دارد. تابع ()Encoder این فرایند کدبندی را انجام می دهد. پیامی که باید بر روی فاصله بین بستکها سوار شود، با استفاده از برنامه دیگری و بر اساس روش کدبندی که در قبل شرح داده شد، تبدیل به دادههایی از نوع و رفتار ترافیک عادی شبکه می گردد. این دادهها به عنوان ورودی تابع Encoder، به زیرمدل فرستنده وارد می گردد. در فرآیند کدبندی، برای بستکهایی که کدبندی نمی شوند فاصله زمانی بر اساس توزیع ویبول ایجاد می گردد تا رفتار ترافیک تولیدشده شباهت زیادی به رفتار ترافیک مجاز داشته باشد و نامحسوسی آن افزایش یابد.



شکل ۵. شمای سطح ۱ مدل پیشنهادی کانال پوششی دارای سـه نـویز در شبکه اینترنت با استفاده از ابزار CPN Tools



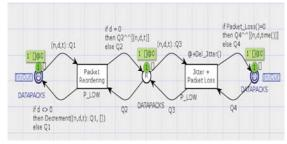
شکل ۶. زیرمدل فرستنده شامل تولید، کدبندی و ارسال بستکها

شکل (۷) زیرمدل کانال نویزی در شبکه اینترنت را نشان میدهد که ما در آن، سه مدل رفتاری انتها تا انتهای نویزهای لغزش زمانی، گم شدن و بازترتیب بستکها ترکیب نمودهایم. در زیرمدل کانال نویزی، گذر Packet Reordering و توابع و شروطی که روی کمانهای متصل به آن قرار داده شده است عمل بازترتیب بستکها را بر عهده دارد. بازترتیب بستکها با توجه به مقدار درجه بازترتیب

¹ Formal

بستکها که در هنگام تولید بستک مشخص شده و به عنوان پارامتر d درون بستک قرار داده شده است انجام می گردد. بستک هایی که وارد کانال می شوند در یک صف بازترتیب قرار می گیرند که اگر مقدار درجه بازترتیب صفر به معنای عدم نیاز به بازترتیب باشد، آن بستک فوراً از صف خارج و به مکان بعدی در مدل ارسال می گردد. ولی اگر مقدار درجه بازترتیب غیر صفر باشد، ارسال بستک به اندازه مقدار درجه بازترتیب به تأخیر انداخته می شود.

گذر Jitter+Packet Loss در زیرمدل کانال، وظیفه ایجاد رفتار تأخیر ثابت، لغزش زمانی و مفقود شدن بستکها را بر عهده دارد. تابع () Del_Jitter تأخير ثابت انتقال بستكها در كانال را با خروجي تابع معکوس توزیع تصادفی لاپلاس جمع نموده و ارسال بستکها را به مقدار تأخیر به علاوه لغزش زمانی به تأخیر میاندازد. مقدار تأخیر ثابت تأخير انتشار و مقادير μ و λ در تابع لاپلاس براى ايجاد شرايط مورد نظر در آزمایشها قابل تنظیم است. به هنگام ارسال بستکها به مكان خروجي اين گذر، تابع ()Packet_Loss بر اساس مقدار تابع توزيع تصادفي برنولي، بستكها را به خروجي گذر ارسال نموده يا آن را گم می کند. نرخ گم شدن بستکها نیز قابل تنظیم است تا امکان ايجاد شرايط مورد نظر براى كانال ارتباطى شبكه فراهم باشد.

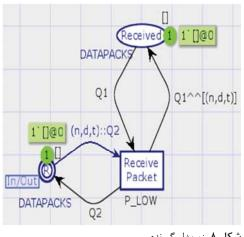


شکل ۷. زیرمدل کانال حاوی سه نویز لغزش زمانی، گم شدن و بازترتیب بستکها در شبکه اینترنت

شکل (۸) زیرمدل گیرنده را نشان میدهد. گیرنده وظیفه دریافت بستکها و ثبت فاصله زمانی و ترتیب وصول آنها را بر عهده دارد.

در خاتمه، درستی سنجی دمل با استفاده از قابلیت تحلیل فضای حالت ابزار CPN Tools انجام شده و مورد تأیید قرار گرفت. نتایج نشان میدهد که مدل طراحی شده دارای خصوصیات رفتاری لازم برای درستی عملکرد منطقی است. خصوصیات رفتاری مدل طراحی شده این است که نشان گذاری آغازین از تمام نشان گذاری های دیگر قابل دسترس است (دسترس یذیری^۲) و مدل از هر حالتی می تواند دوباره به حالت شروع بازگردد (برگشت پذیری^۳). گذر مردهای در سامانه وجود ندارد (زندهبودن[†]) و هر گذری شانس فعال شدن خواهد داشت (انصاف⁶). مدل خاتمهیذیر بوده و دنباله نامتناهی

رخدادها در آن وجود ندارد (کراندار).



شکل ۸. زیرمدل گیرنده

۵. ارزیابی مدل کانال پیشنهادی و تحلیل نتایج

در این بخش آزمایشهایی که با استفاده از مدل پیشنهادی انجام شده و نتایج حاصله ارائه می گردد.

۵-۱. شرایط و نحوه انجام آزمایشها

با استفاده از مدل طراحی شده در بخش ۴، یک مجموعه آزمایش برای ارزیابی مدل انجام پذیرفت. در هر بار آزمایش تعداد ۲۰۰۰ بستک در زیرمدل فرستنده تولید شده و پس از کدبندی از طریق مسیر کانال ارتباطی حاوی نویز برای گیرنده ارسال می گردد. در این آزمایشها هدف ارزیابی دو معیار ظرفیت و استحکام کانال بوده است. ظرفیت کانال از تقسیم تعداد بستک هایی که بدون خطا و قابل کدگشایی به گیرنده رسیده، بر کل مدتزمان اجرای مدل (شبیه سازی) به دست می آید. تبدیل ظرفیت به بیت بر ثانیه با لحاظ نمودن یک ضریب ثابت بیت بر سمبل که از ویژگیهای روش کدبندی است به دست میآید. استحکام کانال به معنای میزان مقاومت کانال در برابر خطای ناشی از نویزهای مختلف است. بهعبارتدیگر، معیار استحکام کانال پوششی با نرخ خطای بستکها نسبت معکوس دارد. نرخ خطای بستکها، نسبت تعداد بستکهای دارای خطا در گیرنده به تعداد کل بستکهای ارسالی است. مشخص است که ارزیابی هر دو معیار نیازمند ارزیابی دقیق انواع خطاهای رخداده در کانال ارتباطی دارای نویز است. ازاینرو، فاصله زمانی بین بستکهای متوالی و ترتیب بستکهای واصله در زیرمدل گیرنده ثبت می شود. سپس تعداد بستکهای بازترتیب شده، تعداد بستکهای مفقودشده، تعداد خطای حاصل از لغزش زمانی خارج از محدوده (تعداد بستکهایی که به دلیل لغزش زمانی مقدار فاصله زمانی بین آنها از محدوده قابل کدگشایی خارجشده) و درنهایت مجموع بستکهای دارای خطا محاسبه می گردد. خطای لغزش زمانی خارج از

¹ Verification

Reachability ³ Reversibility

Liveness

⁵ Fairness

⁶ Boundedness

محدوده با استفاده از رابطه (۲) محاسبه می گردد. از آنجاکه ما تابع توزیع تصادفی لاپلاس را به عنوان مدل نویز لغزش زمانی اتخاذ کردهایم، مقدار حداکثر لغزش زمانی را دو برابر انحراف معیار مقدار تابع لاپلاس در نظر می گیریم. یعنی:

 $\varepsilon_{max} = 2 * stdv \tag{(7)}$

نتایج آزمایش های ما نشان می دهد که اتخاذ این مقدار به عنوان حداکثر لغزش زمانی از دقت لازم برخوردار است. انحراف معیار (stdv) مقدار تابع لاپلاس برای هر مقدار پارامتر Λ متفاوت است. روابط (۲) و (۳) نشان می دهد که باید stdv $\delta > 8 < \delta$ باشد. بنابراین محدوده قابل کدگشایی برای لغزش زمانی از رابطه (۴) به دست می آید:

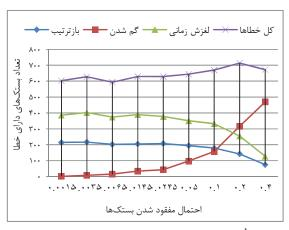
 $|\text{Decoding Range}| < 4 * stdv \tag{(f)}$

آزمایشها در دو دسته تغییر و ارزیابی تأثیر پارامترهای گم شدن بستکها و تغییر و ارزیابی تأثیر پارامترهای لغزش زمانی در معیارهای ظرفیت و استحکام کانال انجامشدهاند.

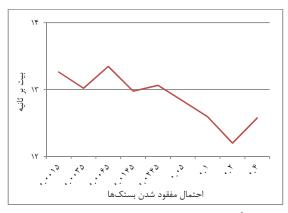
۵–۲. ارزیابی تــأثیر مفقــود شــدن بســتکهــا در ظرفیــت و استحکام کانال

شکل (۹) نتایج مجموعه آزمایشهایی را نشان میدهد که در آنها مقدار احتمال بازترتیب بستکها برابر ۱۲۵ و مقدار λ در تابع لغزش زمانی برابر ۰/۲ در نظر گرفته شده و مقدار احتمال مفقود شدن بستکها بین ۰/۰۰۱۵ تا ۰/۴ تغییر دادهشده و تأثیرات آن در تعداد خطاها، ظرفیت و استحکام کانال ارزیابی شده است. شکل (۹) تعداد انواع خطاها را نشان میدهد. ملاحظه می شود که با افزایش تعداد خطای گم شدن بستکها، تعداد خطای حاصل از لغزش زمانی خارج از محدوده و تعداد خطای بازترتیب کاهش می یابد. این یدیده به این دلیل مشاهده می شود که ما تعداد هـ ر نـ وع خطـا را بـه طـور مستقل و فقط یک بار میشماریم. یعنی اگر دو نوع خطا برای یک بستک رخ دهد ما یک بار آن بستک را دارای خطا می شماریم و نوع دوم خطا را نمی شماریم. بنابراین وقتی خطای تعداد مفقودی بالا میرود، عملاً بقیه بستکهای گم نشده دارای تعداد کمتری از دیگر انواع خطاها خواهند بود. این پدیده سبب شده که حتی با افزایش زیاد احتمال مفقود شدن بستکها، تعداد کل خطاها افزایش قابل توجهی پیدا نکند.

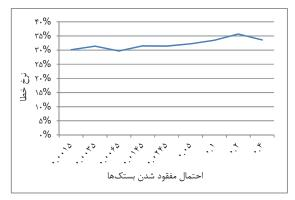
شکل (۱۰) تأثیر احتمال مفقود شدن بستکها در ظرفیت کانال را نشان میدهد. ملاحظه می شود همان طور که تشریح شد، افزایش زیاد احتمال مفقود شدن بستکها تا حد ۴۰٪، فقط ۸٪ در کاهش ظرفیت کانال تأثیر دارد و ظرفیت در حد یک بیت در ثانیه کاهش می یابد. شکل (۱۱) تأثیر احتمال مفقود شدن بستکها در نرخ خطا را نشان می دهد و به تبع آن تأثیر در استحکام کانال که نسبت معکوس با نرخ خطا دارد قابل مشاهده است.



شکل ۹. تأثیر احتمال مفقود شدن بستکها در تعداد خطاها



شکل ۱۰. تأثیر احتمال مفقود شدن بستکها در ظرفیت کانال

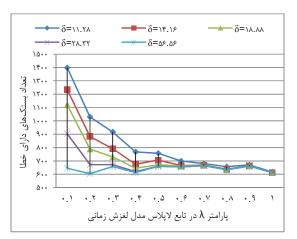


شکل ۱۱. تأثیر احتمال مفقود شدن بستکها در نرخ خط و بهتبع آن در استحکام کانال

هر چه نرخ خطا افزایش یابد استحکام کانال کاهش مییابد. در اینجا مشاهده می شود که با افزایش زیاد احتمال مفقود شدن بستک ها تا حد ۴۰٪، نرخ خطا با افزایش ناچیز ۵٪ مواجه شده و درنتیجه، استحکام کانال نیز به نسبت همین ۵٪ کاهش مییابد.

۵–۳. ارزیابی تأثیر لغزش زمانی در ظرفیت و استحکام کانال

در مجموعه آزمایشهای مربوط به نویز لغزش زمانی، مقدار احتمال بازترتیب بستکها برابر ۱۲۵ و مقدار احتمال مفقود شدن بستکها برابر ۲۰۰۶۵ و مقدار Λ در تابع لاپلاس مدل لغزش زمانی در بازه ۱/۰ تا ۱/۰ تغییر دادهشده و تأثیرات آن در تعداد خطاها، ظرفیت و استحکام کانال ارزیابی شده است.در این دسته از آزمایشها تأثیر لغزش زمانی را با اتخاذ پنج مقدار متفاوت برای δ ارزیابی کردهایم. پارامتر δ همان حداقل فاصله لازم برای تمایز کلمه کدهای مختلف در طرح کدبندی ترکیبی است که در بخش ۳ تشریح شد و تأثیر آن در تعیین خطای لغزش زمانی خارج از محدوده قابل کدگشایی است.

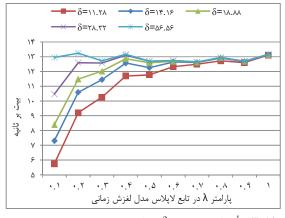


شکل ۱۲. تأثیر لغزش زمانی و δ (فاصله کلمه کدها) در تعداد خطاها

شکل (۱۲) تأثیر لغـزش زمـانی و δ در تعـداد کـل خطاهـا را نشـان می دهد. ملاحظه می شود که برای یک مقدار δ مشخص، بـا افـزایش پارامتر λ در تابع لاپلاس مدل لغزش زمانی، تعداد کل خطاها کاهش می یابد. پارامتر λ در تابع لاپلاس به نام مقیاس شناخته می شود کـه محدوده مقادیر خروجی تابع لاپلاس را توسعه داده و با انحراف معیار مقادیر خروجی تابع لاپلاس نسبت معکوس دارد. شکل (۱۲) نشـان می دهد که برای مقادیر λ کوچک، هرچقدر مقدار δ کوچکتر باشـد تعداد خطا نیز بیشتر است. ولی برای مقادیر بزرگتر λ ، تفاوت مقادیر δ در تعداد کل خطاها تأثیر ندارد.

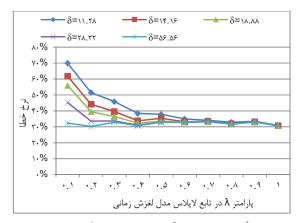
این بدین معناست که هر چه مقدار لغزش زمانی کانال بیشتر باشد (Λ کوچک تر باشد)، برای کاهش خطا باید فاصله بین کلمه کدها (δ) را بزرگ تر در نظر گرفت. ولی این امر باعث کاهش ظرفیت کانال می شود. به عبارت دیگر باید بین میزان خطا و ظرفیت کانال مصالحه ای انجام شود. از سوی دیگر، هر چه مقدار لغزش زمانی کانال کمتر باشد (Λ بزرگ تر باشد)، تعداد کل خطا در پایین ترین میزان قرار دارد و مقدار δ در آن مؤثر نیست. بنابراین می توان δ را در طرح کدبندی در پایین ترین مقدار اتخاذ نموده و به ظرفیت حداکثر کانال پوششی دستیافت.

شکل (۱۳) تأثیر لغزش زمانی و مقدار δ را در ظرفیت کانال نشان می دهد. ملاحظه می شود که با افزایش مقدار λ یعنی کاهش میزان لغزش زمانی در کانال، ظرفیت کانال پوششی افزایش می یابد. علاوه بر این مشاهده می شود که کاهش مقدار δ برای کانال دارای لغزش زمانی بالا موجب کاهش ظرفیت کانال پوششی می گردد. بنابراین باید برای کانال با لغزش زمانی بالا، مقدار δ را بزرگتر اتخاذ کرد تا ظرفیت کانال افزایش یابد.



شکل ۱۳. تأثیر لغزش زمانی و δ در ظرفیت کانال

شکل (۱۴) تأثیر لغزش زمانی و δ در نرخ خطا را نشان می دهد. مشاهده می شود که هرچقدر مقدار Λ کوچک تر (لغزش زمانی بیشتر) باشد نرخ خطا بالاتر بوده و به تبع آن استحکام کانال کمتر شده است. بنابراین با اتخاذ مقادیر بزرگ تری برای δ ، می توان استحکام کانال را بهبود بخشید. علاوه بر آن مشاهده می شود که با افزایش مقدار λ (کاهش لغزش زمانی)، نرخ خطا در پایین ترین حد قرار داشته و کانال از بالاترین استحکام برخوردار است. در این حالت مقدار δ تفاوتی در استحکام کانال ندارد و بدین سبب می توان با اتخاذ پایین ترین مقدار برای δ ، از ظرفیت بالا و استحکام بالا برای کانال پوششی برخوردار شد.



شکل ۱۴. تأثیر لغزش زمانی و δ در نرخ خطا و بهتبع آن در استحکام کانال

۵–۴. مقایسه نتایج تحقیقات

همانطور که در پیشینه تحقیق ذکر شد، تحقیقات قبلی بر ارائه روش جدید کدبندی تمرکز داشته و ارزیابی آن را به روشهای محاسباتی یا آزمایش عملی انجام دادهاند. ولی رویکرد مقاله حاضر ابداع روش ارزیابی جدید برای کانالهای پوششی بوده و تمرکز آن بر مدلسازی کانال ارتباطی تحت شبکه اینترنت است. با استفاده از این مدل ارائه شده ، هر روش کدبندی در کانال پوششی قابل ارزیابی است و در اینجا به منظور انسجام فعالیتهای تحقیقاتی نویسندگان، روش کدبندی ترکیبی مورد ارزیابی قرار گرفته است.

در تحقیق قبلی نویسندگان، ظرفیت کانال پوششی با روش کدبندی ترکیبی، به صورت محاسباتی برابر ۱۳/۳۳ بیت بر ثانیه محاسبه گردیده است. این ظرفیت بدون در نظر گرفتن شرایط کانال واقعی و درواقع برای کانال عاری از نویز محاسبه شده است. شکل (۱۰) ارزیابی ظرفیت کانال را با استفاده از مدل پیشنهادی و در حضور نویز مفقود شدن بستکها نشان می دهد. همان طور که مشاهده می شود در شرایطی که احتمال مفقود شدن بستکها پایین است تقریباً به همین ظرفیت ۱۳ بیت بر ثانیه دست می یابیم ولی در شرایط افزایش احتمال مفقود شدن بستکها، ظرفیت کانال کاهش می یابد. برای شبکههای ارتباطی باسیم و با تعداد گام^۱ کم، احتمال مفقود شدن بستکها بی بی سیم ای بی سیم و ای تعداد ای ای یا شبکههای با تعداد گام زیاد احتمال مفقود شدن بستکها بسیار بالاست.

مقایسه ظرفیت کانال به دو روش محاسباتی و مدل سازی، در حضور نویز لغزش زمانی در جدول (۵) نشان داده شده است. در اینجا نویز لغزش زمانی برای یک شرایط طبیعی با پارامتر 0.2ه k در نظر گرفتهشده است که مقادیر را می توانید با شکل (۱۳) مقایسه نمایید. همان طور که انتظار می رود، با افزایش δ (فاصله کلمه کدها) ظرفیت کانال بدون نویز که به روش محاسباتی به دست آمده کاهش می یابد. ولی به عکس، با افزایش δ ظرفیت کانال دارای نویز که با مدل سازی به دست آمده افزایش یافته است. مشاهده این پدیده به دلیل افزایش استحکام کانال با افزایش δ و جبران اثر نویز نویز گرمنیدی این پدیده به دلیل افزایش استحکام کانال ما افزایش و جبران اثر نویز مدل سازی و در نظر گرفتن شرایط واقعی در مدل را نسبت به روش محاسباتی که شرایط را ساده کرده و اثرات نویز را نادیده گرفته نشان

مانى	ċ	لغزش	نويز	حضور	در	كانال	ظرفيت	مقايسه	.۵ ر	جدوز
------	---	------	------	------	----	-------	-------	--------	------	------

56/56	22/22	۱۸/۸۸	14/19	۱۱/۲۸	مقدار δ
۷/۵۱	1 • /7 1	11/81	17/47	۱۳/۰۵	ظرفیت کانال بدون نویز (محاسباتی)
۱۳/۲	۱۲/۶	۱۱/۵	۱۰/۶	٩/٢	ظرفیت کانال دارای نویز (مدلسازی)

۶. نتیجهگیری

در این مقاله بهمنظور افزایش ظرفیت کانال، طرح کدبندی ترکیبی با بهبود و ترکیب روشهای «بازترتیب بستکها» و «فاصله بین بستکها» ارائه گردید. برای ارزیابی کانال پوششی ترکیبی پیشنهادی نیز سه ویژگی رفتاری شبکه اینترنت شامل مفقود شدن، بازترتیب و لغزش زمان بین بستکها به صورت انتها تا انتها در محیط مدلسازی موری شبکه پتری مدل شد. سپس با ترکیب این سه ویژگی رفتاری، مدل کانال ارتباطی انتها تا انتها در شبکه اینترنت ایجاد شد. از سه نویز عمل میکنند که روی معیارهای ارزیابی کانال پوششی تأثیر میگذارند. با استفاده از مدل کانال نویزی ایجاد شده، طرح کدبندی و ایجاد کانال پوششی زمانبندیدار ترکیبی از دیدگاه معیارهای فرفیت و استحکام کانال، در شرایط موردنظر مورد ارزیابی قرار ظرفیت.

نتایج ارزیابی کانال پوششی زمانبندیدار ترکیبی نشان میدهد که افزایش زیاد احتمال مفقود شدن بستکها تا حد ۴۰٪، فقط ۸٪ در کاهش ظرفیت کانال تأثیر دارد و ظرفیت در حد یک بیت در ثانیه کاهش می ابد. نرخ خط انیز با افزایش ناچیز ۵٪ مواجه شده و درنتیجه، استحکام کانال نیز به نسبت همین ۵٪ کاهش می یابد. ازنظر نویز لغزش زمانی، هر چه مقدار لغزش زمانی کانال بیشتر باشد، برای کاهش خطا باید فاصله بین کلمهکدها (δ) را بـزرگتـر در نظـر گرفت. ولى اين امر باعث كاهش ظرفيت كانال مى شود. به عبارت ديگر باید بین میزان خطا و ظرفیت کانال مصالحهای انجام شود. از سوی دیگر، هر چه مقدار لغزش زمانی کانـال کمتـر باشـد مقـدار δ در آن مؤثر نیست و میتوان δ را در طرح کدبندی در پایینترین مقدار اتخاذ نموده و به ظرفیت حداکثر کانال پوششی دستیافت. هرچقدر مقدار لغزش زمانى بيشتر باشد نرخ خطا بالاتر بوده و بهتبع آن استحکام کانال کمتر می شود. بنابراین با اتخاذ مقادیر بزرگتری برای ، می توان استحکام کانال را بهبود بخشید. علاوه بر آن با کاهش δ لغزش زمانی، نرخ خطا در پایینترین حد قرار داشته و کانال از بالاترین استحکام برخوردار است. در این حالت مقدار δ تفاوتی در استحکام کانال ندارد و بدین سبب می توان با اتخاذ پایین ترین مقدار برای δ ، از ظرفیت بالا و استحکام بالا برای کانال پوششی برخوردار شد.

در پایان با مقایسه نتایج تحقیق با تحقیقات قبلی که به روش محاسباتی انجام شده، ارزشمندی روش مدل سازی برای در نظر گرفتن شرایط موردنظر در مدل نسبت به روش محاسباتی که شرایط را ساده کرده و اثرات نویز را نادیده گرفته، نشان داده شد.

در تحقیقات بعدی میتوان تأثیر پارامترهای کدترکیبی در معیارهای ظرفیت و استحکام کانال پوششی را ارزیابی نمود.

¹ Hop

144

- [17] Daniel, E. J.; White, C. M.; Teague, K. A. "An Inter-Arrival Delay Jitter Model using Multi-Structure Network Delay Characteristics for Packet Networks"; In Proc. of 37th Asilomar Conf. on Signal, Systems, and Computers, New York, 2003, 1738-1742.
- [18] Rizo-Dominguez, L.; Torres-Roman, D.; Munoz-Rodriguez, D.; Vargas-Rosales, C. "Jitter in IP Networks: A Cauchy Approach"; IEEE Commun. Lett. 2010, 14, 190-192.
- [19] Pi, Z.; Kwon, E.; Kim, D.; Kim, D. "Forward Link Voip Packet Delay Jitter Model"; Samsung Electronics Co. C30-20060719-006, 2006.
- [20] Bandhopadhya, T.K.; Saxena, M.; Tiwari, A. "Jitter's Alpha Stable Distribution Behavior"; International Journal of Computer Technology and Electronics Engineering (IJCTEE) 2013, 3, 13-16.
- [21] Abdolazimi, A.; Mohamadi, M.; Naser-Sharif, B.; Akbari, A. "Combination of Several Methods for the Recovery of Lost Packets and its Application in Distributed Speech Recognition"; Presented at the Third Int. Conf. on Information and Knowledge Technology, Ferdowsi University of Mashhad, 2007 (In Persian).
- [22] Association, Telecommunications Industry "Network Model for Evaluating Multimedia Transmission Performance Over Internet Protocol"; Vol. PN-3-0062-RV1, ed. to be Published as ANSI/TIA 921 A, 2007.
- [23] Cisco Systems, Inc, "Packet Loss Model"; Vol. TR41.3.3/00-02-005, Ed: Ram Jagadeesan, 2000.
- [24] Flynn, R.; Jones, E. "Robust Distributed Speech Recognition in Noise and Packet Loss Conditions"; Digital Signal Processing 2010, 20, 1559-1571.
- [25] Mochinac, J.; Kocan, P.; Hrusovsky, B. "Packet Loss Modeling"; In Proc. of 10th Scientific Conf. of Young Researchers, Slovakia, 2010.
- [26] Bennett, J. C. R.; Partridge, C.; Shectman, N. "Packet Reordering is not Pathological Network Behavior"; IEEE ACM T Network 1999, 7, 789–798.
- [27] Blanton, E.; Allman, M. "Using TCP DSACKs and SCTP Duplicate TSNs to Detect Spurious Retransmissions"; RFC 3708, 2004.
- [28] Zhang, M.; Karp, B.; Floyd, S.; Peterson, L. "RR-TCP: A Reordering Robust TCP with DSACK"; In Proc. of IEEE ICNP, Georgia, 2003, 95–106.
- [29] Ma, C.; Leung, K. "Improving TCP Robustness under reordering Network Environment"; In Proc. of GLOBECOM, USA, 2004, 828-832.
- [30] Feng, J.; Ouyang, Z.; Xu, L.; Ramamurthy, B. "Packet Reordering in High-Speed Networks and its Impact on High-Speed TCP Variants"; Comput. Commun. 2009, 32, 62-68.
- [31] Piratla, N. M.; Jayasumana, A. P. "Metrics for Packet Reordering-a Comparative Analysis"; Int. J. Commun. Sys. 2007, 21, 99–113.
- [32] Wikipedia, "Petri net"; Available: http://en.wikipedia.org/wiki/ Petri_net, 2014.

- Dehghani, M.; Saleh-Esfahani, M. "Network Covert Channels: An Information Leakage Flow"; J. Passive Defence Sci. Tech. 2012, 3, 1, 37-44 (In Persian).
- [2] Alís, J. B. "Information Leakage and Steganography : Detecting and Blocking Covert Channels"; Ph.D. Thesis, Computer Science Department, Carlos III University, Madrid, 2012.
- [3] Zielinska, E.; Mazurczyk, W.; Szczypiorski, K. "Trends in Steganography"; Communications of the ACM 2014, 57, 86-95.
- [4] Zi, X.; Yao, L.; Pan, L.; Li, J. "Implementing a Passive Network Covert Timing Channel"; Elsevier Computers & Security 2010, 29, 686–696.
- [5] Dehghani, M.; Saleh-Esfahani, M. "Network Covert Channels: A Secure Comunication Protocol for Hidden Networks"; Presented at the National Conf. on Clandestine Network Conduct in Cyber Space, Imam Hadi College, Tehran, 2012 (In Persian).
- [6] Zander, S. "Performance of Selected Noisy Covert Channels and Their Countermeasures in IP Networks"; Ph.D. Thesis, Centre for Advanced Internet Architectures Faculty of Information and Communication Technologies, Swinburne University of Tech., Melbourne, 2010.
- [7] AIS, Group "CPN Tools"; The Eindhoven University of Tech. Netherlands, Available: http://CPNTools.org, 2014.
- [8] Zander, S.; Armitage, G.; Branch, P. "A Survey of Covert Channels and Countermeasures in Computer Network Protocols"; IEEE Commun. Surv. Tut. 2007, 9, 44-57.
- [9] Gianvecchio, S.; Wang, H. "An Entropy-Based Approach to Detecting Covert Timing Channels"; IEEE T Depend. Secure 2011, 8, 785-797.
- [10] Giani, A. "Detection of Attacks on Cognitive Channels"; Ph.D. Thesis, Dartmouth College, Hanover, NH, 2006.
- [11 Gianvecchio, S.; Wang, H.; Wijesekera, D.; Jajodia, S. "Model-Based Covert Timing Channels: Automated Modeling and Evasion"; In Proc. of RAID, Boston, 2008.
- [12] Sellke, S. H.; C. C.Wang; Bagchi, S.; Shroff, N. B. "Covert TCP/IP Timing Channels: Theory to Implementation"; In Proc. of INFOCOM, Brazil, 2009, 2204 – 2212.
- [13] Ahmadzadeh, S. A. "Behavioral Mimicry Covert Communication"; Ph.D. Thesis, Electrical and Computer Engineering, University of Waterloo, Canada, 2013.
- [14] Kundur, D.; Ahsan, K. "Practical Internet Steganography: Data Hiding in IP"; In Proc. of Texas Workshop on Security of Information Systems, Texas, 2003.
- [15] El-Atawy, A.; Al-Shaer, E. "Building Covert Channels over the Packet Reordering Phenomenon"; In Proc. of IEEE INFOCOM, Brazil, 2009, 2186-2194.
- [16] Houmansadr, A. "Design, Anlysis, and Implementation of Effective Network Flow Watermarking Schemes"; Ph.D. Thesis, Department of Electrical and Computer Engineering, University of Illinois, Urbana-Champaign, 2012.

۷. مراجع